ORDAINSARI POTENTZIAL TXIKIAGOA. ARRISKU TXIKIAGOA.						ORDAINSARI POTENTZIAL HANDIAGOA. ARRISKU HANDIAGOA.
1	2	3	4	**5**	6	7

Kutxabank Europako Burtsa Pentsio Fondoaren arrisku-maila 5 da, 1etik 7rako eskalaren barruan. Aurreikuspen hori fondo bakoitzaren ondarea inbertituko den aktibo-moten bilakaera historikoan oinarrituta egin da. Horrez gain, aurreikusitakoaren arabera fondo bakoitzaren ondarea inbertituko den aktibo-moten bilakaera historikoan oinarritu da. Hala ere, arrisku-maila bakoitza inoiz alda daitekeenez, adierazlea neurri estatikoa da eta ez du aurretiazko iritzirik eskaintzen planen etorkizuneko arriskuari buruz.

Prestazioa kobratu edo berreskuratu ahal izango da soilik pentsio-planen eta pentsio-fondoen araudian araututako likideziazko aparteko gertaeraren edo balizkoren bat gertatzen bada.
Lekuz aldatzeko eskubideen, prestazioen eta likideziazko aparteko balizkoen balioa pentsio-fondoaren aktiboen merkatuko balioaren araberakoak dira eta galera nabarmenak eragin ditzakete.
Indarreko araudiarekin bat etorrita, Pentsio Plan bakoitzeko partaidearentzako Oinarrizko Datuen Agiri bana dago, horiek guztiak www.kutxabank.es webgunean argitaratuta.
Kutxabankeko Pentsio Planen eta horietako bakoitzari lotutako arrisku-indizearen kontsulta hurrengo webgunean egin daiteke: www.kutxabank.es/pentsioplanak

ERRENTA ALDAKORRA 2026/APIRILA/30

KUTXABANK
EUROPAKO BURTSA PF

kutxabank Pensiones

PUBLIZITATEA

INBERTSIO POLITIKA

Fondoa errenta aldakorreko fondo bat bezala eratu da; hortaz, ondarearen % 75 baino gehiago Europako Errenta Aldakorrean inbertituko du. Fondoak aktibo motekiko duen esposizioa lortzeko, inbertsio zuzenak egin ahal izango dira horietan, baita inbertsioak ere finantza-tresna eratorrietan. Pentsio-fondo honek ingurumen- edo gizarte-ezaugarriak sustatzen ditu (2019/2088 Erregelamenduaren (EB) 8. art.).

2026/04/30ra Errentagarritasunak UTB

1 hilekoa	3 hilekoa	Urtekoa	Urte 1	Urte 3	Urte 5
%5,87	%0,93	%3,54	%16,35	%10,70	%7,35

*Urtebete baino epe laburragokoak diren errentagarritasunak ez dira urtekotzen.

2026	2025	2024	2023	2022	2021
%3,54	%18,35	%7,14	%16,70	-%14,50	%21,35

*Iraganeko errentagarritasunek ez dute garantizatzen etorkizuneko errentagarritasunik.

2026/04/30ra Estatistikak

Lurrunkortasun 1 urte	%12,75
Lurrunkortasun 3 urte	%13,26

EZAUGARRI OROKORRAK

Ondarea:	44.139.534,35€
Kudeatze-Komisioa:	%1,50
Gordailatze-Komisioa:	%0,20
Arrisku-profila:	5 1etik 7rako eskalan

BALIO LIKIDAGARRIAREN BILAKAERA

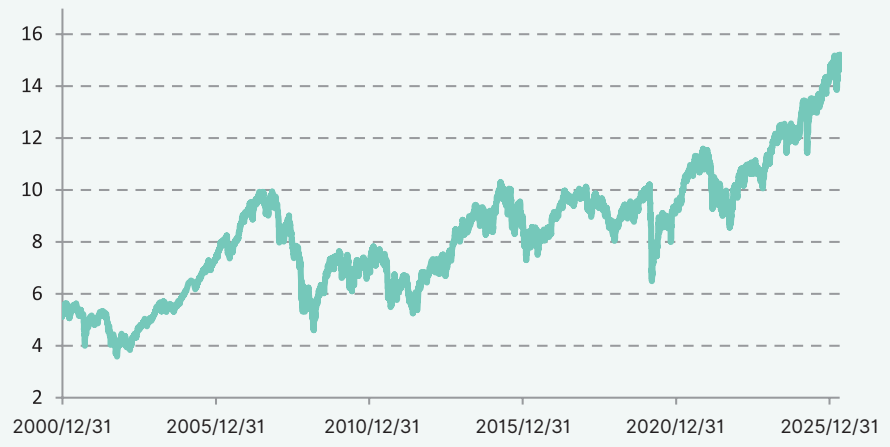

HILEKO IRUZKINA

Apirilean zehar, ingurune makroekonomiko eta finantzarioa oreka delikatu batek baldintzatu du: alde batetik, jarduera ekonomikoari eusten dioten oinarri ekonomiko sendoek, eta, bestetik, ziurgabetasun geopolitikoak markatutako testuinguruak. Arreta Ekialde Hurbilean mantendu da; hasierako ezustekoaren ondoren, merkatuek tonu eraikitzaileago baterantz egin dute, nahiz eta unean-uneko lasaitasunek berriro agerian utzi duten akordio ahulen errealitatea, energia-eskaintzaren shock iraunkorra eta horrek inflazioan eta hazkundean izan ditzakeen eraginaren inguruko zalantzen areagotzea. Nahiz eta ingurune makroekonomiko globalak espero baino erresilientzia handiagoa erakusten jarraitzen duen, Ormuzko itsasartearen itxieraren eragina pixkanaka inflaziora eta kontsumitzaileen konfiantzara hedatzen hasi da, epe laburreko ziurgabetasuna handituz. Testuinguru honetan, hile amaieran, merkatu-itxaropenek eurogunean EBZren interes-tasen bi igoera baino gehiago islatzen zituzten; Estatu Batuetan, aldiz, egonkortasun-ikuspegia nagusitu da, urte honetarako ez murrizketarik ez igoera berririk aurreikusi gabe. Hala eta guztiz ere, burtsak oso tonu positiboarekin itxi dute apirila, berriro ere arreta jarriz enpresa-irabazien sendotasunean, oraindik aldekoak diren hazkunde-aurreikuspenetan eta CAPEX inbertsio-plan anbiziotsuetan. Faktore horiei gehitu zaie azken asteetan ikusitako arrisku-gosearen gorakada orokorra, epe laburrean Ormuzko itsasartearen balizko berrirekiera katalizatzaile nagusi gisa agertuz. Ondorioz, munduko burtsa nagusietako kotizazioak gatazka hasi aurreko maila ia berdinetan kokatu dira berriro, eta indize amerikarrak maximo berrietan daude, teknologia-sektorearen portaera onaren isla argi gisa. Zehazki, S&P 500 indizeak %10,4ko igoera izan du, eta Nasdaq-100ek %15,6koa; Eurostoxx indizeak, berriz, %5,6ko aurrerapen moderatuagoa erregistratu du, banku-sektoreak gidatuta. Nikkei indizeak %16ko rallya izan du, 2025eko urriaz geroztik hilabeterik onena, Japoniako teknologia-sektorearen errendimendu onari eta ingurune ekonomikoaren momentumari esker. Merkatu emergenteek, oro har, portaera oso aldekoa izan dute, eta nabarmendu da Korearen eta Taiwánen tonu erlatiboki ona. Errenta finkoari dagokionez, petrolio gordinaren prezio altuak eragindako inflazio-ondorioen inguruko ziurgabetasunak ekarri du estatu-zorraren errentagarritasunen igoera, epemugen kurba osoan zehar eta Atlantikoaren bi aldeetan, Estatu Batuetan apur bat nabarmenagoa izanik. Kontrara, periferia-zorraren portaera ona azpimarratzekoa da; izan ere, haren errentagarritasunek ez dute goranzko presiorik izan, eta horrek arrisku-primen murrizketa ahalbidetu du. Era berean, kreditu pribatuak bere diferentzialak mantendu ditu zorr publikoarekiko, merkatuaren konfiantza-maila egokia islatuz. Gainerako merkatuetan, dolarra pixkanaka ahuldu da hilabetean zehar dibisa nagusien aurrean, arrisku-arekiko abertsioaren murrizketarekin batera; euroarekiko, kanbio-tasa berriro 1,17 $/EUR inguruan kokatu da. Urreak ere behera egin du, eta petrolioaren prezioak lurrunkortasun handia izan du. Balantze garbian, %-3,4ko beherakada metatu du, eta hilabetea upel bakoitzeko 122 dolarren inguruan itxi du, hilabeteko une jakin batzuetan lortutako 90 dolarreko mailetatik urrun.

Errenta Aldakorrean posizio nagusiak
(zuzeneko esposizioa)

AKTIBO	PISU
ACCIONES ASML	%8,15
ACCIONES SCHNEIDER ELECTRIC SA	%4,06
ACCIONES SIEMENS	%3,64
ACCIONES BNP	%2,97
ACCIONES INTESA SAN PAOLO IMI	%2,95
ACCIONES UNICREDIT SPA	%2,92
ACCIONES SANOFI-AVENTIS SA	%2,87
ACCIONES SAP AG	%2,76
ACCIONES ENEL	%2,73
ACCIONES MUENCHENER RUECKVER	%2,30

Errenta Aldakorreko zorroaren banaketa sektoriala
(zuzeneko esposizioa eta zeharkakoa)

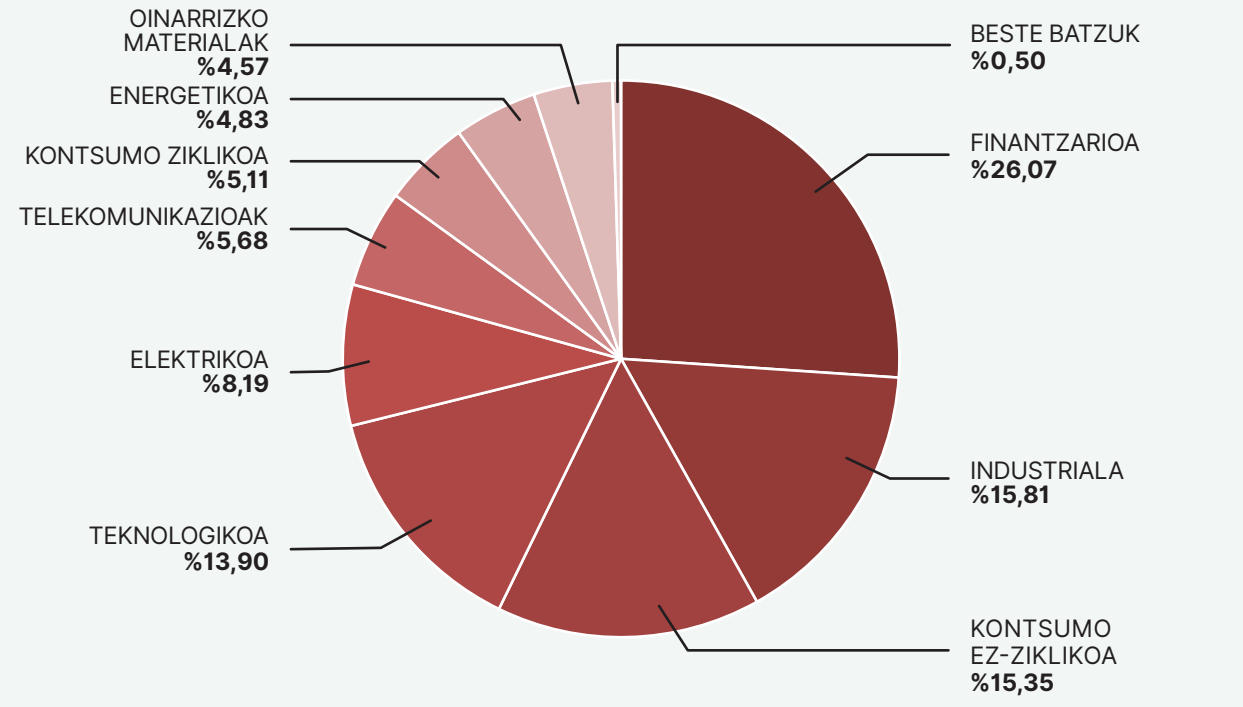

Dokumentu honen helburua da informazioa ematea, eta ez da inola ere kontratu-dokumentu bat, gomendio bat, aholku pertsonalizatua, eskaintza edo eskaera. Ezin da hartu edozein inbertsio-erabakiren aurretik kontsultatu behar den legezko informazioaren ordezkotzat, eta legezko informazio hori izango da nagusi desadostasunik sortuz gero. Inbertsioak merkatuaren gorabeherei lotuta daude, baita baloreetan eta beste finantza-tresna batzuetan inbertitzeari dagozkion beste arrisku batzuei ere. Beraz, Pentsio Fondoaren eskurapen-balioak eta errentagarritasunek goranzko zein beheranzko aldaketak izan ditzakete, eta baliteke inbertitzaile batek ez berreskuratzea hasieran inbertitutako zenbatekoa. Pentsio Fondoaren informazio-dokumentu guztiak (hala nola Oinarrizko Datuen Agiria, Inbertsio Politikaren Printzipioen Adierazpena, aldizkako informazioa, inbertsioen xehetasunak, etab.) entitate merkaturatzaileen webgunean kontsulta daitezke.

ORDAINSARI POTENTZIAL TXIKIAGOA. ARRISKU TXIKIAGOA.						ORDAINSARI POTENTZIAL HANDIAGOA. ARRISKU HANDIAGOA.
1	2	3	4	5	6	7

Kutxabank Europako Burtsa Pentsio Fondoaren arrisku-maila 5 da, 1etik 7rako eskalaren barruan. Aurreikuspen hori fondo bakoitzaren ondarea inbertituko den aktibo-moten bilakaera historikoan oinarrituta egin da. Horrez gain, aurreikusitakoaren arabera fondo bakoitzaren ondarea inbertituko den aktibo-moten bilakaera historikoan oinarritu da. Hala ere, arrisku-maila bakoitza inoiz alda daitekeenez, adierazlea neurri estatikoa da eta ez du aurretiazko iritzirik eskaintzen planen etorkizuneko arriskuari buruz.

🔒🔒 Prestazioa kobratu edo berreskuratu ahal izango da soilik pentsio-planen eta pentsio-fondoen araudian araututako likideziazko aparteko gertaeraren edo balizkoren bat gertatzen bada.
🔒🔒 Lekuz aldatzeko eskubideen, prestazioen eta likideziazko aparteko balizkoen balioa pentsio-fondoaren aktiboen merkatuko balioaren araberakoak dira eta galera nabarmenak eragin ditzakete.
Indarreko araudiarekin bat etorrita, Pentsio Plan bakoitzeko partaidearentzako Oinarrizko Datuen Agiri bana dago, horiek guztiak www.kutxabank.es webgunean argitaratuta.
Kutxabankeko Pentsio Planen eta horietako bakoitzari lotutako arrisku-indizearen kontsulta hurrengo webgunean egin daiteke: www.kutxabank.es/pentsioplanak

Kutxabank Pentsio Planen onurak:

- Aurrezteko finantza-tresna, **zure etorkizuneko pentsio publikoa osatzen laguntzeko.**
- **Nahi duzun eta ahal duzun moduan aurrezteko** malgutasun osoarekin.
- **Inbertitzeko politika desberdina duten Kutxabank Pentsio Plan desberdinen artean zure aurrezkia askatasunez mugitzeko aukera,** zure profilaren arabera hobeto egokitzeko.
- **Konfiantza Kutxabanken.**
  Epe luzerakoak izan daitezkeen eragiketetan garrantzitsua da.
- **Onurak Kutxabankeko beste produktu batzuetan**
  (gordailuetan, maileguetan, eta abarretan).

Eta gainera, banakako pentsio plana denez, **PFEZaren Zerga Oinarria murrizten duten ekarpenetarako zerga-tratamendu onenaz balia zaitezke.**



Proba ezazu erretirorako gure simulagailua

Zure egoerari buruzko banakako txostena prestatuko dizugu. Simulagailuarekin zenbateko pentsioa kobratuko duzun, erretiroa hartutakoan bizimoduari eusteko zenbat aurreztu beharko duzun eta zure beharrizanetara zein plan hobeto egokitzen zaizun kalkulatu ahal izango duzu.

Hasi etorkizuna planifikatzen, Kutxabank Pentsio Planekin:
SIMULAGAILUA

Aukeratu zure etorkizuna.

PENTSIO**PLANAK**

PLANEN ERAKUNDE SUSTATZAILEA: **KUTXABANK SA.**
PENTSIO FONDOEN ERAKUNDE GORDAILUZAINA: **CECABANK SA.**
PENTSIO FONDOEN ERAKUNDE KUDEATZAILEA: **KUTXABANK PENSIONES SAU.**