ORDAINSARI POTENTZIAL TXIKIAGOA. ARRISKU TXIKIAGOA.						ORDAINSARI POTENTZIAL HANDIAGOA. ARRISKU HANDIAGOA.
1	2	3	4	5	6	7

Kutxabank Europako Burtsa Pentsio Fondoaren arrisku-maila 5 da, 1etik 7rako eskalaren barruan. Aurreikuspen hori fondo bakoitzaren ondarea inbertituko den aktibo-moten bilakaera historikoan oinarrituta egin da. Horrez gain, aurreikusitakoaren arabera fondo bakoitzaren ondarea inbertituko den aktibo-moten bilakaera historikoan oinarritu da. Hala ere, arrisku-maila bakoitza inoiz alda daitekeenez, adierazlea neurri estatikoa da eta ez du aurretiazko iritzirik eskaintzen planen etorkizuneko arriskuari buruz.

❗❗ Prestazioa kobratu edo berreskuratu ahal izango da soilik pentsio-planen eta pentsio-fondoen araudian arautatuko likideziazko aparteko gertaeraren edo balizkoren bat gertatzen bada.
❗❗ Lekuz aldatzeko eskubideen, prestazioen eta likideziazko aparteko balizkoen balioa pentsio-fondoaren aktiboen merkatuko balioaren araberakoak dira eta galera nabarmenak eragin ditzakete.
Indarreko araudiarekin bat etorrita, Pentsio Plan bakoitzeko partaidearentzako Oinarrizko Datuen Agiri bana dago, horiek guztiak www.kutxabank.es webgunean argitaratuta.
Kutxabankeko Pentsio Planen eta horietako bakoitzari lotutako arrisku-indizearen kontsulta hurrengo webgunean egin daiteke: www.kutxabank.es/pentsioplanak

ERRENTA ALDAKORRA 2026/MARTXOA/31

KUTXABANK
EUROPAKO BURTSA PF

kutxabank Pensiones

PUBLIZITATEA

INBERTSIO POLITIKA

Fondoa errenta aldakorreko fondo bat bezala eratu da; hortaz, ondarearen % 75 baino gehiago Europako Errenta Aldakorrean inbertituko du. Fondoak aktibo motekiko duen esposizioa lortzeko, inbertsio zuzenak egin ahal izango dira horietan, baita inbertsioak ere finantza-tresna eratorrietan. Pentsio-fondo honek ingurumen- edo gizarte-ezaugarriak sustatzen ditu (2019/2088 Erregelamenduaren (EB) 8. art.).

2026/03/31ra Errentagarritasunak UTB

1 hilekoa	3 hilekoa	Urtekoa	Urte 1	Urte 3	Urte 5
-%7,50	-%2,21	-%2,21	%8,84	%9,27	%6,52

*Urtebete baino epe laburragokoak diren errentagarritasunak ez dira urtekotzen.

2026	2025	2024	2023	2022	2021
-%2,21	%18,35	%7,14	%16,70	-%14,50	%21,35

*Iraganeko errentagarritasunek ez dute garantizatzen etorkizuneko errentagarritasunik.

2026/03/31ra Estatistikak

Lurrunkortasun 1 urte	%15,08
Lurrunkortasun 3 urte	%12,93

EZAUGARRI OROKORRAK

Ondarea:	41.203.277,42€
Kudeatze-Komisioa:	%1,50
Gordailatze-Komisioa:	%0,20
Arrisku-profila:	5 1etik 7rako eskalan

BALIO LIKIDAGARRIAREN BILAKAERA

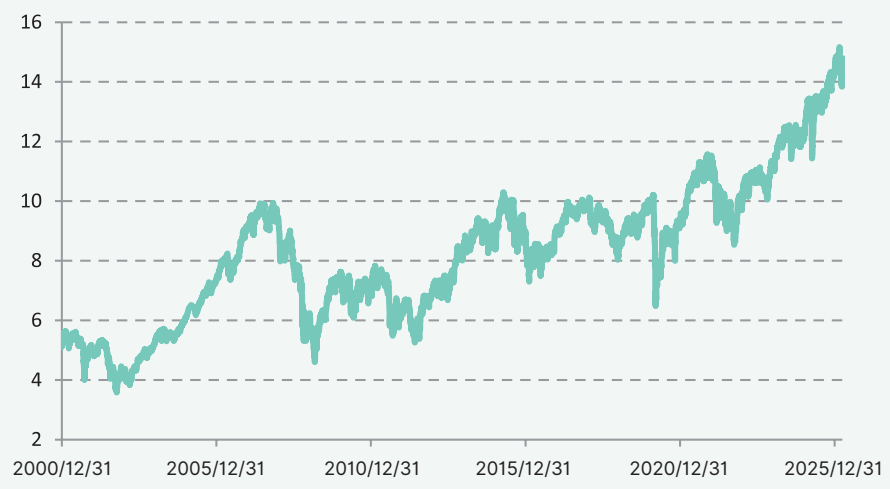

HILEKO IRUZKINA

Martxoa ingurune geopolitikoaren okertze esanguratsuak baldintzatu du. AEBen, Israelen eta Iranen arteko gatazkaren leherketak finantza?merkatuetan hegazkortasun handia eragin du, petrolioa faktore nagusi gisa kokatuz. Iranek errepresalia neurri gisa itxitako Ormuzko itsasarteak -munduko petrolio gordinaren ia %20 bertatik garraiatzen baita- presio nabarmena sortu du prezioetan, eta horren ondorioz petrolioak orain arte bizitako hileko igoera altuena izan du (upelaren prezioa 76 dolaretik 118 dolarrera igo da). Ixte honek shock energetiko baten beldurra berpiztu du, batez be petrolioaren prezio igoera honek ekonomian izan litzakeen eraginengatik. Izan ere, lehen efektuak dagoeneko hautematen dira ekonomia nagusietan. Eurogunean, inflazioak sei hamarren egin du gora martxoan, urte arteko %2,5era iritsi arte; bestalde, jarduera ekonomikoak bultzada apur bat galdu du, eta sentimendu ekonomikoak okerrera egiten jarraitzen du. Horregatik, EBZk interes tasak %2an mantentzea erabaki du, baina kutsu murriztaileagoarekin, energiari lotutako presio inflazionistek bere horretan dirautelako, eta aldi berean, hazkunde tasak beherantz berrikusi ditu. Estatu Batuetan, egoera mistoa da: kontsumo eta ekoizpen industrialak nahiko sendo dirauten bitartean, kontsumitzailearen konfiantza okertu egin da eta lan-merkatua hoztu egin da. Horrela, Erreserba Federalak %3,50-%3,75eko tasa mailari eustea erabaki du, eta zuhurtzia beharrezkoa dela azpimarratu du. Gainera, prezioen nondik norakoa argiago dagoenean soilik jardungo duela adierazi du. Munduaren beste tokietan ere egoera ez da oso desberdina, baina, hala ere, erresilientea da. Asian, Japoniako adierazle aurreratuen arabera, jarduera okertu egingo da, eta horrek urtearen hasierako hobekuntza etengo du, eta banku zentralaren joera murriztaileagoa izango da, yenaren ahultasuna eta energiaren garestitzea direla eta, inflazioaren moderazioa moteltzen bait du. Txinan, esportazioen dinamismo handiagoa barne-eskaeraren ahuleziarekin orekatzen da. Oro har, gerraren iraupena eta bilakaera izango da haren inpaktu ekonomiko orokorra kalibratzeko gakoa. Oraingoz, AEBtik?eta Iranetik datozen su eten posible baten adierazleak kontraesankorrak dira. Ondorioz, merkatuetan ziurgabetasuna jarraitzen du izaten nagusi, energia arlo eta arlo diplomatiko orori sentikorrak baitira. Testuinguru horretan, martxoak azken urteotako hilabete hegazkorrenetako bat utzi du. Amerikako indizeen beherakada %5 ingurukoa izan da; Europan, aldiz, zuzenketa zorrotzagoa izan zen, Eurostoxx 50 indizeak -%9,26 egin bait du behera, energia-mendekotasun handiagoaren adierazgarri. Asian, Nikkei indizeak -%13,23 galdu du. Txinak, aldiz, profil defentsiboagoa izan du, eta Shangaik -%6,5 galdu du. Suspertzen ari diren merkatuek zigor handia izan dute (-%13,2), dolarra indartzearen ondorioz, 1,15era iritsi baita, euroaren babeslekuarekin alderatuta. Ziurgabetasunaren gorakadak errenta finko subiranoaren errentagarritasunen gorakada ekarri zuen Atlantikoaren bi aldeetan, eta kreditu-diferentzialen zabalkuntza, batez ere Europan, shock energetikoaren eta inflazio iraunkorrago baten beldurraren aurrean. Azkenik, urreak %8,07 irabazi du aktibo defentsa gisa jardun duelarik.

Errenta Aldakorrean posizio nagusiak
(zuzeneko esposizioa)

AKTIBO	PISU
ACCIONES ASML	%7,99
ACCIONES SCHNEIDER ELECTRIC SA	%3,71
ACCIONES SANOFI-AVENTIS SA	%3,19
ACCIONES SIEMENS	%3,18
ACCIONES SAP AG	%2,98
ACCIONES UNICREDIT SPA	%2,90
ACCIONES BNP	%2,89
ACCIONES INTESA SAN PAOLO IMI	%2,83
ACCIONES ENEL	%2,76
ACCIONES MUENCHENER RUECKVER	%2,60

Errenta Aldakorreko zorroaren banaketa sektoriala
(zuzeneko esposizioa eta zeharkakoa)

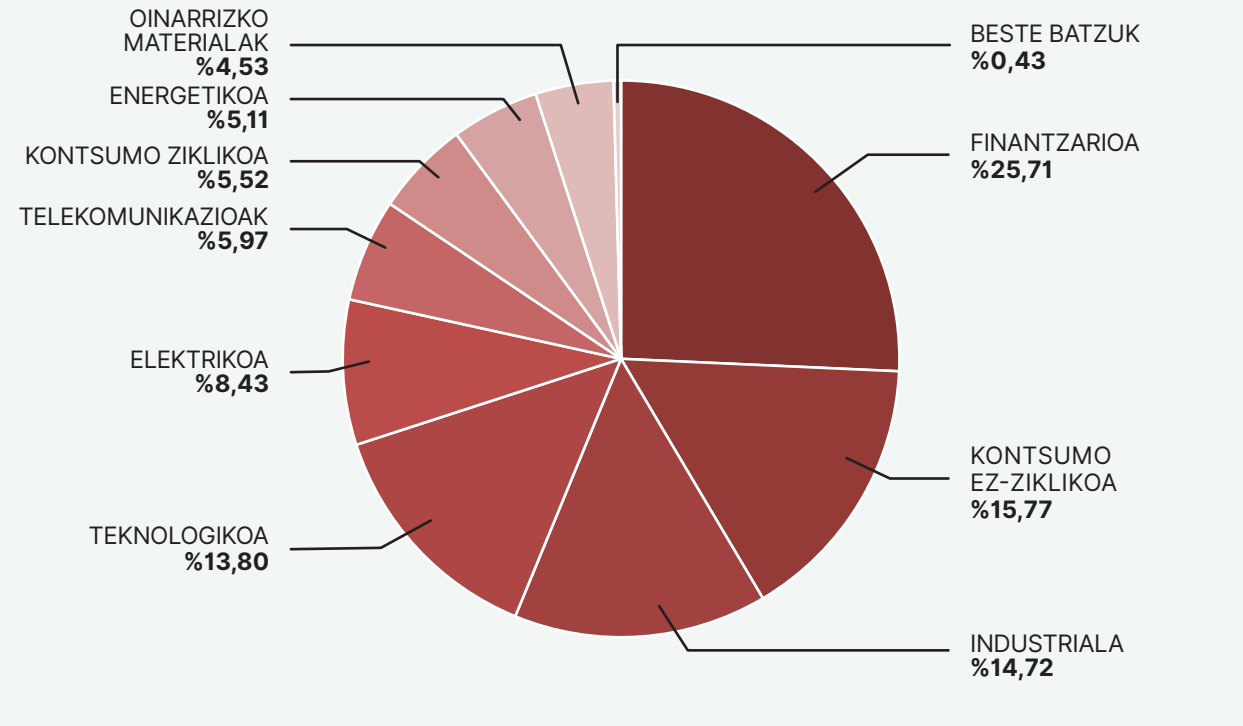

Dokumentu honen helburua da informazioa ematea, eta ez da inola ere kontratu-dokumentu bat, gomendio bat, aholku pertsonalizatua, eskaintza edo eskaera. Ezin da hartu edozein inbertsio-erabakiren aurretik kontsultatu behar den legezko informazioaren ordezkotzat, eta legezko informazio hori izango da nagusi desadostasunik sortuz gero. Inbertsioak merkatuaren gorabeherei lotuta daude, baita baloreetan eta beste finantza-tresna batzuetan inbertitzeari dagozkion beste arrisku batzuei ere. Beraz, Pentsio Fondoaren eskurapen-balioak eta errentagarritasunek goranzko zein beheranzko aldaketak izan ditzakete, eta baliteke inbertitzaile batek ez berreskuratzea hasieran inbertitutako zenbatekoa. Pentsio Fondoaren informazio-dokumentu guztiak (hala nola Oinarrizko Datuen Agiria, Inbertsio Politikaren Printzipioen Adierazpena, aldizkako informazioa, inbertsioen xehetasunak, etab.) entitate merkaturatzaileen webgunean kontsulta daitezke.

ORDAINSARI POTENTZIAL TXIKIAGOA. ARRISKU TXIKIAGOA.						ORDAINSARI POTENTZIAL HANDIAGOA. ARRISKU HANDIAGOA.
1	2	3	4	**5**	6	7

Kutxabank Europako Burtsa Pentsio Fondoaren arrisku-maila 5 da, 1etik 7rako eskalaren barruan. Aurreikuspen hori fondo bakoitzaren ondarea inbertituko den aktibo-moten bilakaera historikoan oinarrituta egin da. Horrez gain, aurreikusitakoaren arabera fondo bakoitzaren ondarea inbertituko den aktibo-moten bilakaera historikoan oinarritu da. Hala ere, arrisku-maila bakoitza inoiz alda daitekeenez, adierazlea neurri estatikoa da eta ez du aurretiazko iritzirik eskaintzen planen etorkizuneko arriskuari buruz.

Prestazioa kobratu edo berreskuratu ahal izango da soilik pentsio-planen eta pentsio-fondoen araudian araututako likideziazko aparteko gertaeraren edo balizkoren bat gertatzen bada.
Lekuz aldatzeko eskubideen, prestazioen eta likideziazko aparteko balizkoen balioa pentsio-fondoaren aktiboen merkatuko balioaren araberakoak dira eta galera nabarmenak eragin ditzakete.
Indarreko araudiarekin bat etorrita, Pentsio Plan bakoitzeko partaidearentzako Oinarrizko Datuen Agiri bana dago, horiek guztiak www.kutxabank.es webgunean argitaratuta.
Kutxabankeko Pentsio Planen eta horietako bakoitzari lotutako arrisku-indizearen kontsulta hurrengo webgunean egin daiteke: www.kutxabank.es/pentsioplanak

Kutxabank Pentsio Planen onurak:

- Aurrezteko finantza-tresna, **zure etorkizuneko pentsio publikoa osatzen laguntzeko.**
- **Nahi duzun eta ahal duzun moduan aurrezteko** malgutasun osoarekin.
- **Inbertitzeko politika desberdina duten Kutxabank Pentsio Plan desberdinen artean zure aurrezkia askatasunez mugitzeko aukera,** zure profilaren arabera hobeto egokitzeko.
- **Konfiantza Kutxabanken.**
  Epe luzerakoak izan daitezkeen eragiketetan garrantzitsua da.
- **Onurak Kutxabankeko beste produktu batzuetan**
  (gordailuetan, maileguetan, eta abarretan).

Eta gainera, banakako pentsio plana denez, **PFEZaren Zerga Oinarria murrizten duten ekarpenetarako zerga-tratamendu onenaz balia zaitezke.**



Proba ezazu erretirorako gure simulagailua

Zure egoerari buruzko banakako txostena prestatuko dizugu. Simulagailuarekin zenbateko pentsioa kobratuko duzun, erretiroa hartutakoan bizimoduari eusteko zenbat aurreztu beharko duzun eta zure beharrizanetara zein plan hobeto egokitzen zaizun kalkulatu ahal izango duzu.

Hasi etorkizuna planifikatzen, Kutxabank Pentsio Planekin:
SIMULAGAILUA

Aukeratu zure etorkizuna.

PENTSIO**PLANAK**

PLANEN ERAKUNDE SUSTATZAILEA: **KUTXABANK SA.**
PENTSIO FONDOEN ERAKUNDE GORDAILUZAINA: **CECABANK SA.**
PENTSIO FONDOEN ERAKUNDE KUDEATZAILEA: **KUTXABANK PENSIONES SAU.**